

教育部校園食材登錄平臺

安心家長 APP 推播訂閱，歡迎加入！

校園食材登錄平臺已於 104 年起，全國各級學校及公設幼兒園 6,036 校全面上線登錄囉~現在更進一步主動提供家長可於手機訂閱學生午餐資訊及相關健康飲食知能：

- **學校午餐**：學校午餐即時資訊推播，每日中午 11 點 50 分主動推播學校午餐資訊
- **健康小常識**：每月第二週及第四週週三下午 3 時推播，包含食品營養、健康飲食教育、生活行為、國民健康及食安闢謠等主題





手機 Android 版



手機 iOS 版



- 於 Google Play(Android)或 APP Store(iOS) 搜尋“校園食材”，下載檔案後進行安裝。
- 第一次使用，點選「註冊新帳號」，按「送出」後回到首頁。
- 點選進入推播畫面進行「推播設定」：
 - 訂閱學校午餐資訊：點選「學校菜單通知」圖示，「+新增學校」可新增最愛學校後，按「確認」即可。
 - 訂閱健康小常識資訊：勾選「健康小常識」後儲存即可。

教育部
校園食材登錄服務平臺及管理系統
推廣實施計畫

校園食材登錄平臺

安心家長會員APP操作手冊

檔案下載及安裝說明

於Google Play(Android)或APP Store(iOS)搜尋“校園食材”，下載檔案後進行安裝。

手機 Android版



手機 iOS版



家長訊息訂閱及推播

- 對象：全國各級學校（包含國民中小學、高級中等學校、大專校院及公設幼兒園）之學生家長。
- 功能：
 - 學校菜單通知：可訂閱多所學校，每日中午11點50分主動推播學校午餐資訊。
 - 健康小常識：至少每2週提供一篇，主動提供營養教育知識。

操作說明(註冊新帳號)

1. 使用者點選圖示，開啟APP程式



校園食材登錄平臺

校園食材
查詢您想關心的食品安全
Campus Food Ingredients Registration Platform

縣市

臺北市

學校院所

全部

台北市中正區忠義國小

時間

2016/12/15

推播登入

註冊新帳號

請輸入帳號

請輸入密碼

登入

重設密碼

註冊新帳號

請輸入電子信箱格式帳號

請輸入密碼長度為 8 ~ 12 個英數字

請重複輸入密碼

送出

2. 使用者點選左邊圖形後，進入推播登入畫面。

3. 第一次使用，點選「註冊新帳號」。

4. 填寫資料後，點選「送出」後回到首頁。

操作說明(推播訂閱)

The image displays three sequential screenshots of a mobile application interface for '校園食材' (Campus Food Ingredients). The first screenshot shows the main menu with a bell icon circled in red. The second screenshot shows the login screen with the username and password fields circled in red. The third screenshot shows the subscription settings screen with the 'Push Settings' button circled in red. Arrows indicate the flow from the main menu to the login screen, and then to the subscription settings.

1. 使用者點選左邊圖形後，進入推播登入畫面。

2. 使用者輸入帳號與密碼後，點選「登入」鍵，進入系統。

3. 點選「推播設定」，進入訂閱項目選擇畫面。

推播設定 - 1

1. 點選“學校菜單通知”圖示，進入選擇學校畫面

2. 點選「+ 新增學校」，選擇要收到菜單通知的學校。

3. 點選「新增」出現選定學校在清單中。

3. 點選「確認」回到推播設定頁面。

推播設定 - 2



推播設定


請選擇訂閱項目



☒ 校園食材 ☒ 健康小常識

儲存

1. 點選推播項目的圖示，畫面會自動勾選推播項目



2. 點選「儲存」顯示推播訂閱項目儲存成功訊息。



推播設定

請選擇訂閱項目

ON



推播訂閱項目

儲存成功

確定

推播訊息查詢 - 1



推播訊息查詢 - 2



小朋友選擇點心要注意喔，美味布丁和你想的不一樣！

董氏基金會105年調查發現，一個大布丁的添加糖量就超過6顆方糖，不輸含糖飲料！

提醒：詳細資訊將開啟平臺網頁，出現不安全設定訊息時，請按進階按鈕並繼續前往該網站

2. 點選「詳細訊息」，可檢視更多詳細資訊。



操作說明(忘記密碼)



1. 使用者忘記密碼時，可點選「重設密碼」，重新進行設定。



2. 點選「送出」鍵後，系統會將新密碼傳送到所填寫之E-mail信箱中，並使用該密碼進行登入。

操作說明(登出)



1. 使用者要登出時，點選左上角鍵。



2. 點選圖案，即可登出。